

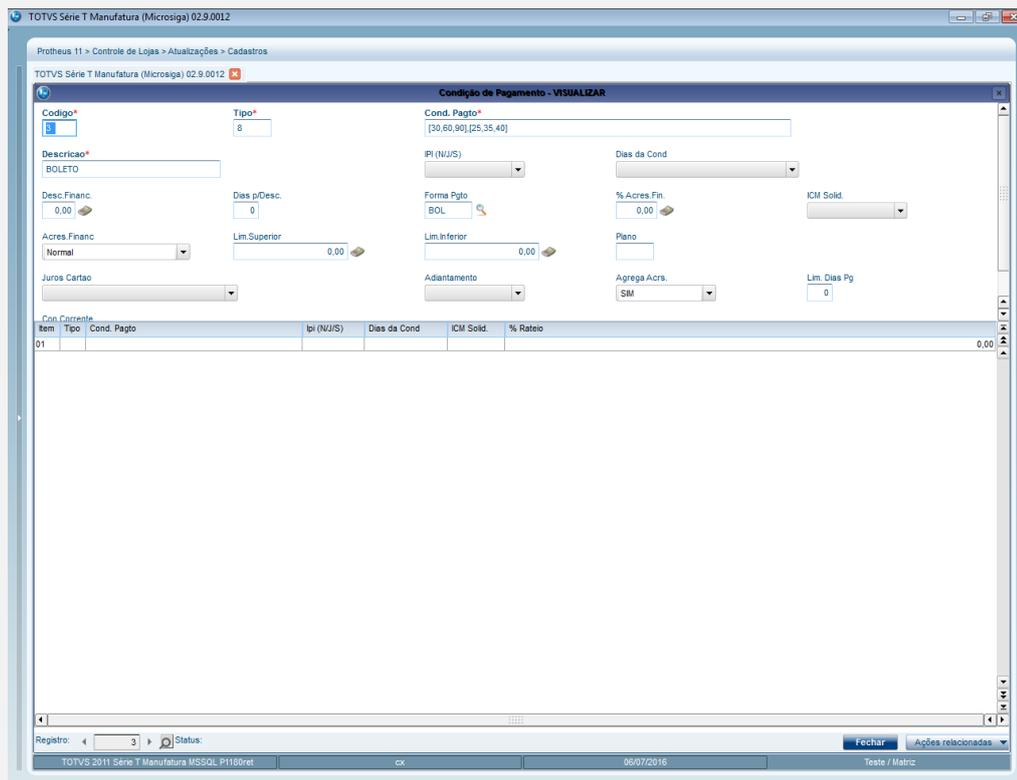
## Evidência de Testes

<b>Produto:</b> <i>PROTHEUS</i>	[informar o produto]
<b>Versão:</b> <i>11.80</i>	[Informar a versão do produto em que será executado o teste. Exemplo: P10]
<b>Produto/Versão Integrado:</b> <i>[obrigatório para projetos de integração]</i>	[Informar em quais linhas de produtos e versões haverá expedição]
<b>Banco de Dados:</b> <i>[obrigatório]</i>	[Progress, Oracle, SQL, Informix]

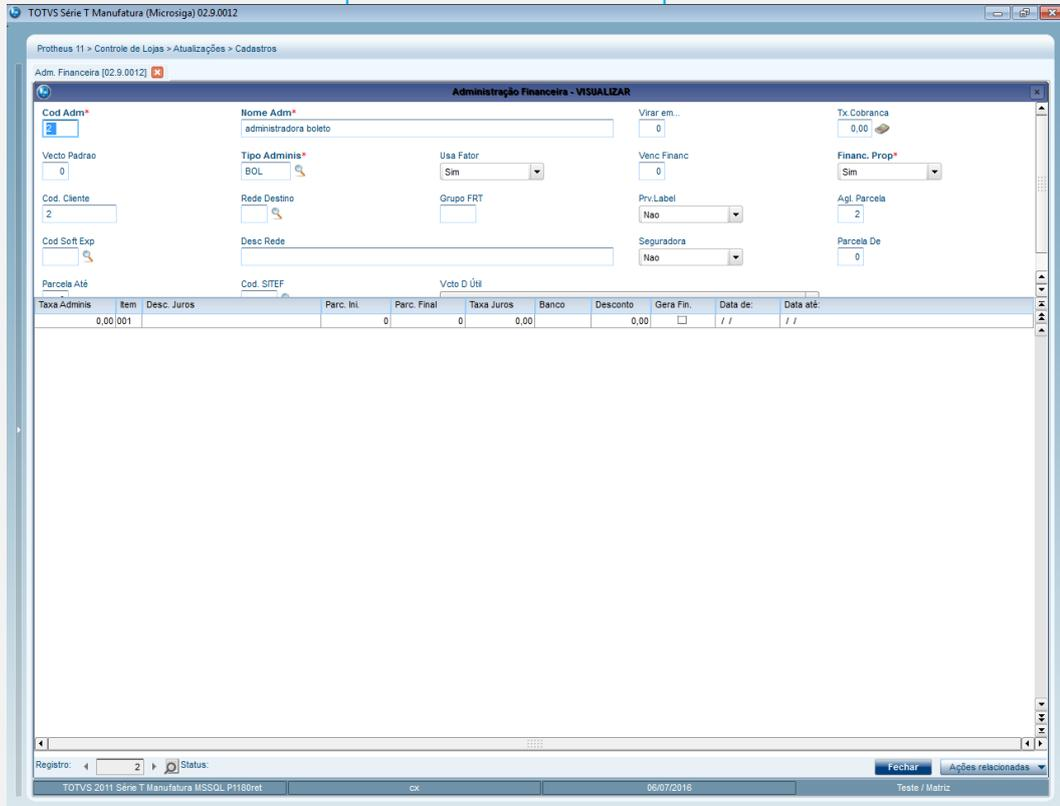
### 1. Evidência e sequência do passo a passo *[obrigatório]*

#### Teste Unitário (Codificação)

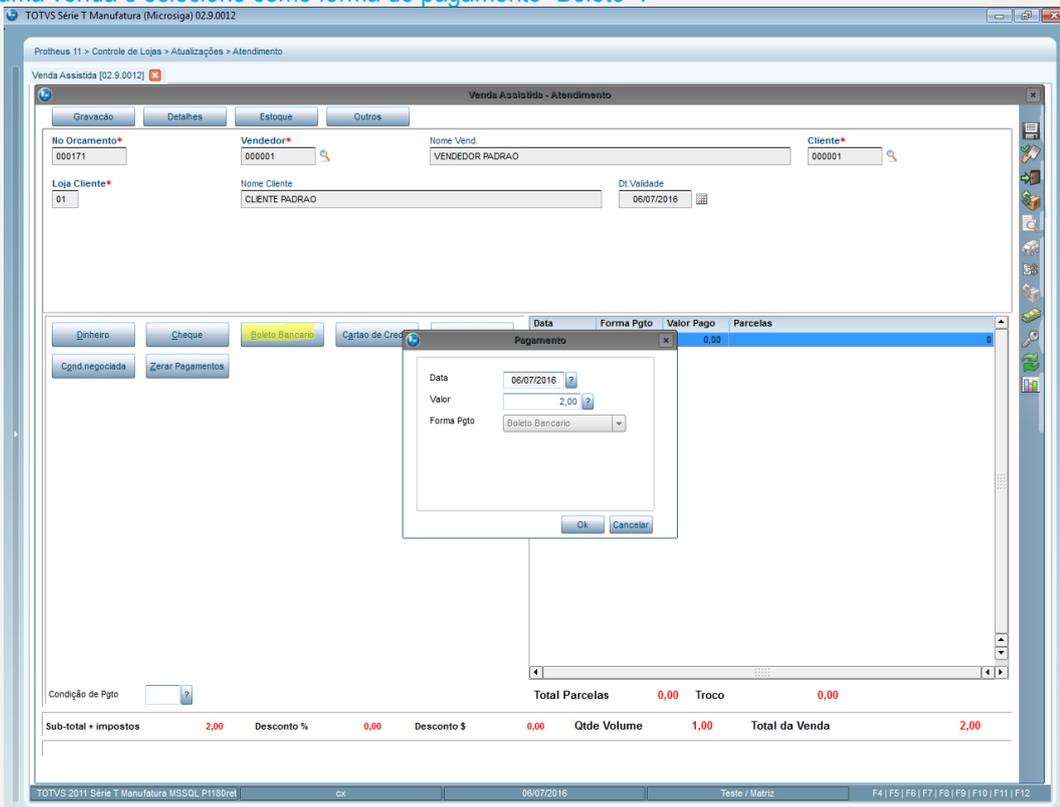
1. No configurador altere os seguintes parâmetros:  
MV\_LJSLFIN =F
2. No Sigaloja cadastre uma condição de pagamento BOLETO que contenha parcelas de financiamento



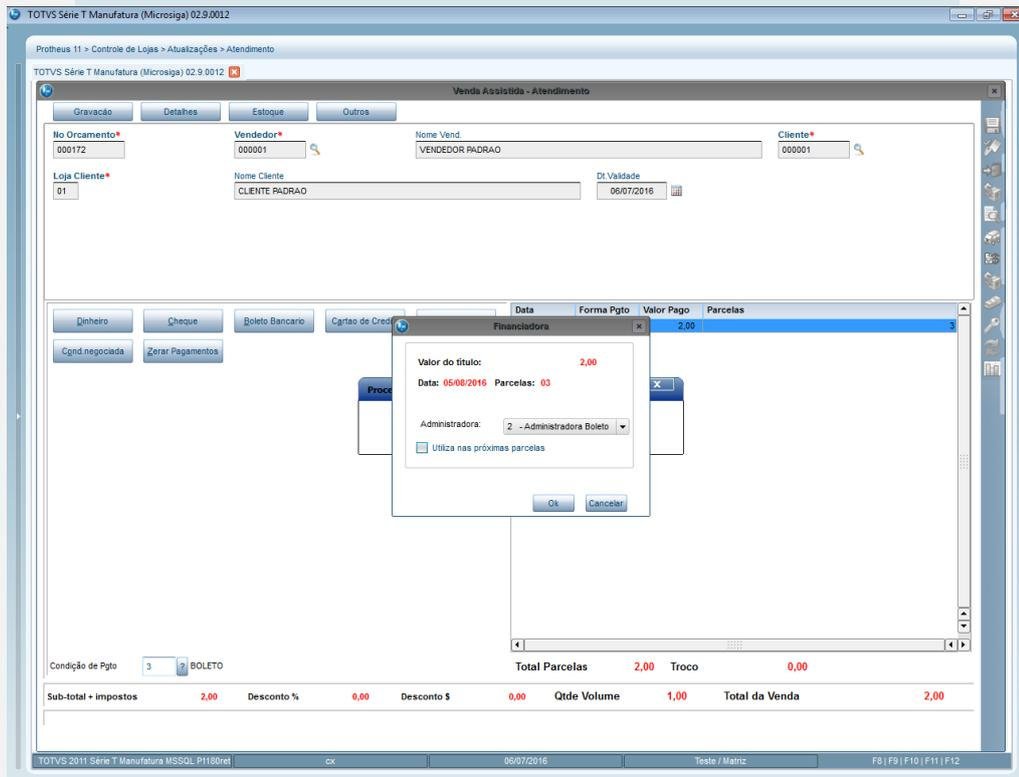
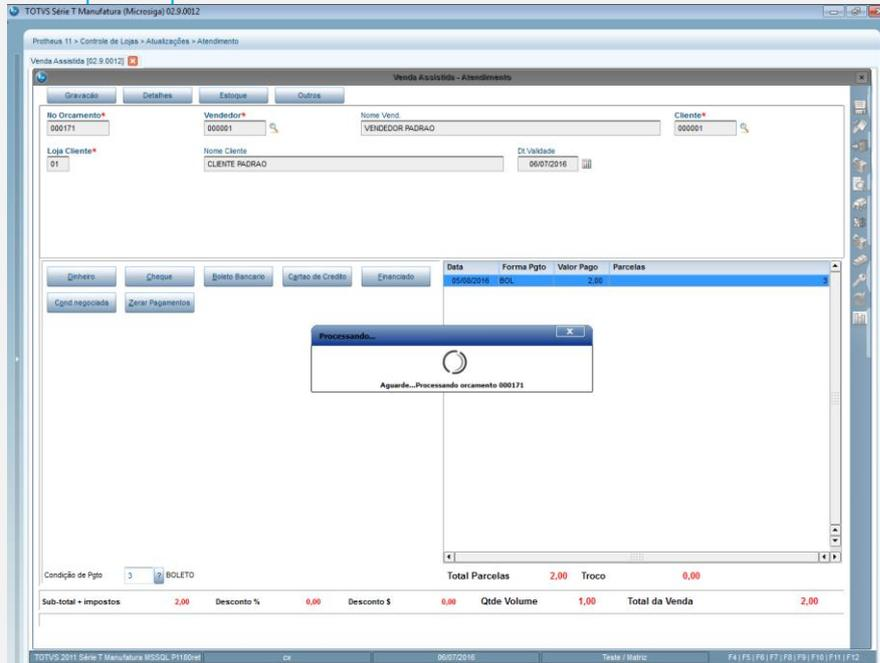
3. Cadastre um Administradora Financeira para o boleto e selecione o Tipo Administradora "BOL".



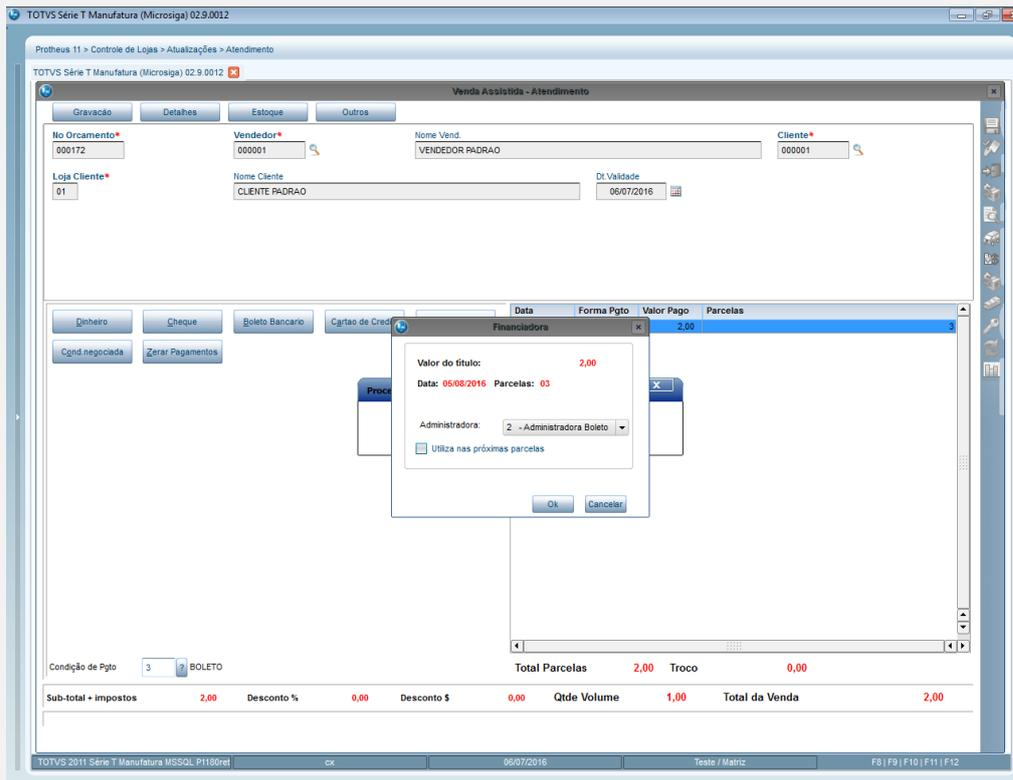
4. Realize uma venda e selecione como forma de pagamento "Boleto".



5. Finalize a venda e verifique se aparece a tela de Administradora Financeira.



6. No configurador altere os seguintes parâmetros:  
MV\_LJSLFIN =T  
MV\_FORMAFI=BOL;BO;FI
7. Realize uma venda e selecione como forma de pagamento qualquer uma das informadas no parâmetro MV\_FORMAFI
8. Finalize a venda e verifique se aparece a tela de Administradora Financeira.



### Teste Integrado (Equipe de Testes)

[Descrever a sequência dos testes realizados em detalhes e os resultados atingidos. O Print Screen de telas é opcional]

### Teste Automatizado (Central de Automação) [Opcional]

[Informar as suítes executadas e descrever os resultados atingidos]

### Dicionário de Dados (Codificação) [Opcional]

[O objetivo é incluir o print-screen da tela do dicionário de dados atualizado quando necessário.]

## 2. Outras Evidências [Opcional]

O objetivo é indicar para a equipe de Testes que a informação criada deve ser validada, como por exemplo, publicação de ponto de entrada, etc.